

# 確認テスト・研修記録シートマニュアル

このマニュアルに記載のある画像はすべてイメージの画像です。

実際の画面とは異なる可能性があります。(ボタンの名前等)

このマニュアルは本会 HP (ふれあいネット信州)

の新着情報にも掲載します。

<http://www.nsyakyo.or.jp/news/care/>

## オンライン研修の視聴に関するご利用環境について (共通)

- ・ オンライン研修は専用サイトから動画を視聴いただき、確認テスト・研修記録シートの入力までの作業のすべてをインターネットで行っていただきます。
- ・ オンライン研修は推奨ブラウザをご使用ください。(ブラウザとは、インターネットを使って Web サイトをパソコン等で閲覧するためのもののこと。)
- ・ 下記いずれかのブラウザを使用することをお勧めします。

Microsoft Edge、Firefox、Chrome、Safari


**【注意】 Internet Explorer は絶対に使用しないでください。動画の受講履歴が管理できません。**



Microsoft Edge



Firefox



Chrome



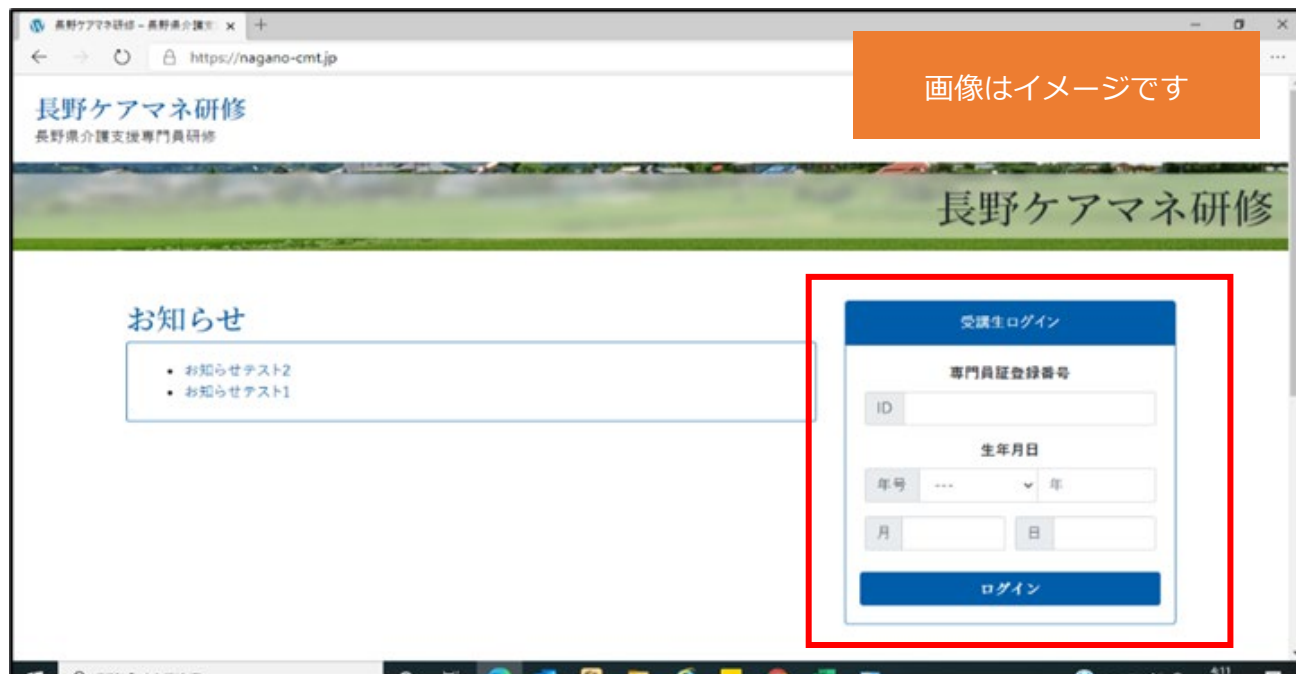
Safari



## オンライン研修の始め方

①パソコン等で推奨ブラウザを使い、専用サイトへアクセスしてください。

URL は「<https://nagano-cmt.jp>」



※本会 HP「ふれあいネット信州」の新着情報からもアクセスできます。

②ここへ受講決定通知に記載しました「介護支援専門員証登録番号(仮)」と、ご自身の「生年月日」を入力し、ログインを押します。ログインできない場合は本会へご連絡ください。

介護支援専門員証登録番号(仮)は  
8桁で 90231＋受講番号（3桁表記）  
となっています。

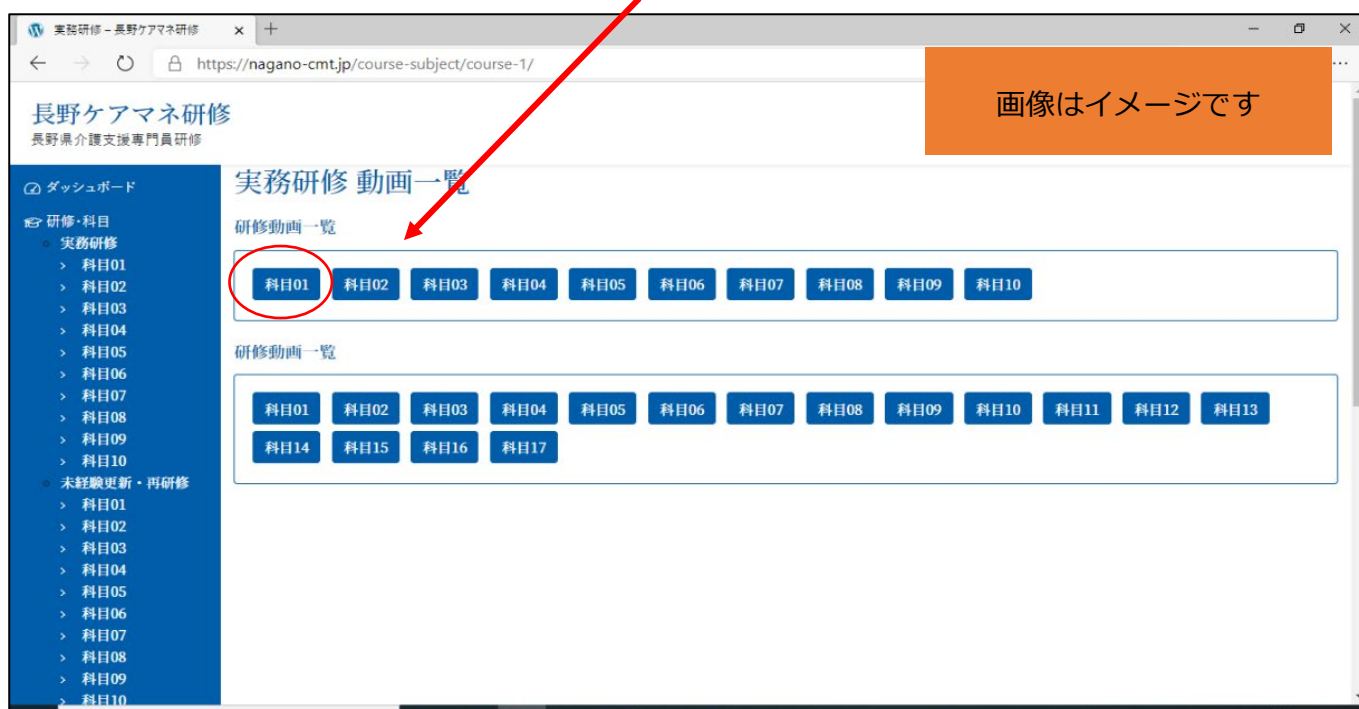
例

受講番号「実務1－1」→90231001

「実務1－100」→90231100

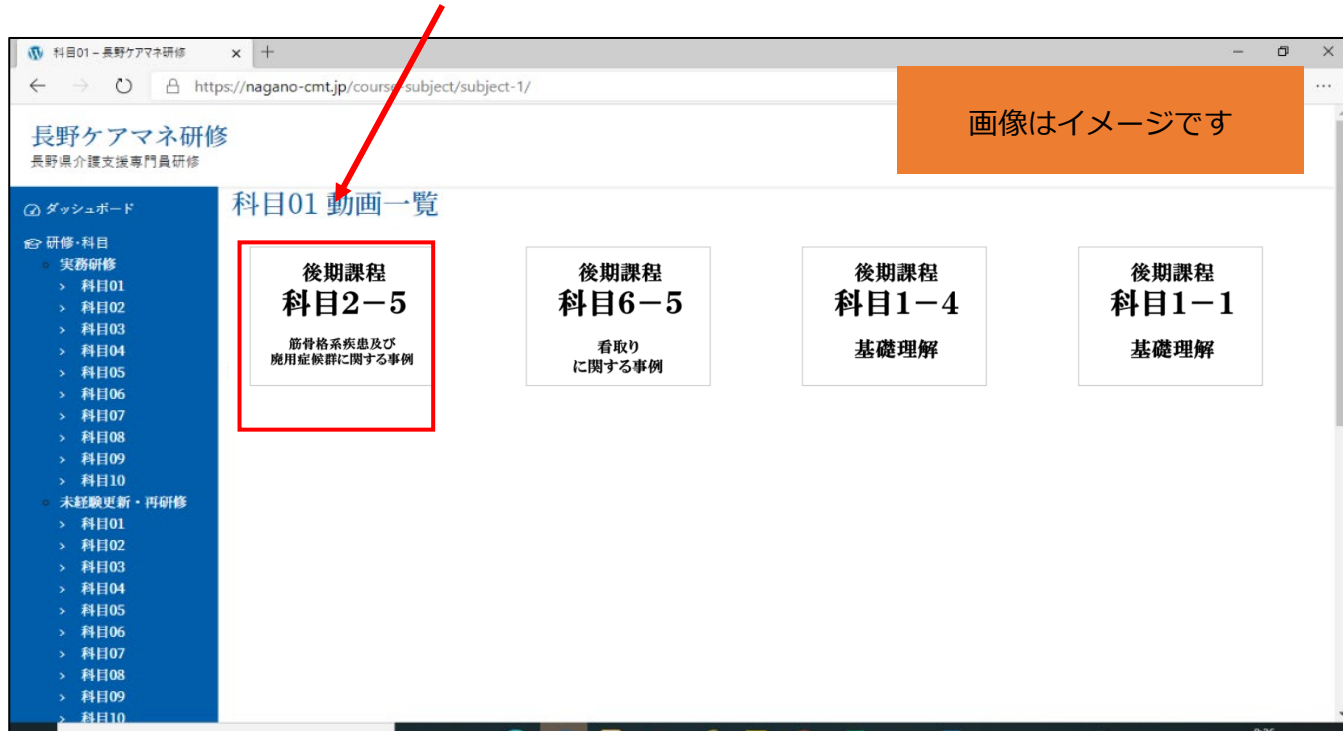
A detailed view of the '受講生ログイン' (Student Login) form. The form has a blue header with the title '受講生ログイン'. Below it is a section titled '専門員証登録番号' (Specialist Certificate Registration Number) containing an 'ID' input field. Below that is a section titled '生年月日' (Date of Birth) containing '年号' (Year) and '年' (Year) dropdowns, and '月' (Month) and '日' (Day) input fields. At the bottom is a large blue button labeled 'ログイン' (Login). A red rectangle highlights the ID field, the date of birth fields, and the login button. A large red arrow points upwards towards the login button.

③受講する研修科目が表示されます。科目番号をクリックします。



※上記画像はイメージです。実際は受講する研修の科目しか表示されません。

④各科目の動画が表示されます。学習したい動画をクリックすると、動画視聴画面が表示されますので、研修動画を視聴してください。

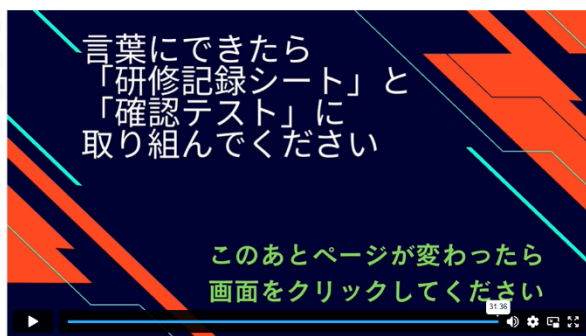


※上記画像はイメージです。実際の研修動画とは異なります。



⑥オンライン研修 講義動画の中に、「個人ワーク〇分」と表示が画面に出ます。  
これは各自ノートなどにご記入ください。様式等はございません。提出も不要です。

⑦各科目の最終動画視聴後、動画画面上でクリック（タブレット等の場合はタップ）し、確認テスト実施サイトへアクセスしてください。（別ページに移ります）



※動画がおわるまでお待ちください

クリックします

ここを  
クリック  
してください

別ページに移ります（つづく）

オンライン研修については以上になります。

⑦オンライン研修の各科目の最後の動画から「こちらをクリック」を押してください。「確認テスト・研修記録シート」が入力できるページに移ります。お手数ですが、受講決定通知に記載しました「介護支援専門員証登録番号(仮)」と、ご自身の「生年月日」を再度入力し、ログインを押します。

⑧視聴した研修科目と確認テストの科目が一致していることを確認してください。

問題 1 から回答していきます。ここを押すとそれぞれの問題に回答できます。

## 介護支援専門員実務研修（前期）

画像はイメージです

### 科目 1 介護保険制度の理念・現状及びケアマネジメント

不正解です

問題10（全10問）

址  
場

☐ ☒ ☐ ×

回答する

< 前の問題

研修記録シート入力（提出済）

⑨回答を選択し、「回答する」を押すと正解・不正解が表示されます。確認後次の問題へ進んでください。必ず正解にしなければいけないわけではありません。不正解の時は解説をよく読んで理解しましょう。

⑩確認テストは10 問続けてご回答ください。10 問続けて回答せず、途中で席を離れる等の場合は必ず画面右上のログアウトを押してください。再度ログインした際は続きの問題からになります。

※画面の「×」では閉じないようにして下さい。

[あなたの登録番号: 98765432]

ホームへ

進捗確認

ログアウト

## 介護支援専門員実務研修（前期）

### 科目 1 介護保険制度の理念・現状及びケアマネジメント

不正解です

画像はイメージです

⑪問題10まで回答できると「研修記録シート入力」が表示されますのでクリック

The screenshot shows a web interface for a training program. At the top, there is a header with the user's login number [あなたの登録番号: 98765432] and navigation links for Home, Progress Confirmation, and Logout. The main title is '介護支援専門員実務研修（前期）' (Nursing Support Specialist Practical Training (First Term)). Below this is the subject '科目1 介護保険制度の理念・現状及びケアマネジメント' (Subject 1: Concept, Current Situation, and Care Management of the Nursing Insurance System). The current section is '問題10 (全10問)' (Question 10 of 10). There are radio buttons for '○' and '×' and a '回答する' (Answer) button. A red arrow points from the top right towards the '研修記録シート入力' (Enter Training Record Sheet) button, which is highlighted with a red box. Below the button is a note '画像はイメージです' (Image is for reference). The bottom section shows the '振り返り' (Reflection) area for Subject 1, with questions about understanding and topics learned.

[あなたの登録番号: 98765432] ホームへ 進捗確認 ログアウト

## 介護支援専門員実務研修（前期）

### 科目1 介護保険制度の理念・現状及びケアマネジメント

問題10 (全10問)

○ ○ × 回答する

< 前の問題 **研修記録シート入力**

画像はイメージです

科目1 介護保険制度の理念・現状及びケアマネジメント の振り返り

理解度

○ 理解しやすかった ○ おおむね理解しやすかった ○ あまり理解しにくかった ○ 理解しにくかった

本科目を受講して、得たことや気づいたことは何ですか

本科目を受講して、気づいたあなたの課題は何ですか

本科目を受講して、あなたの課題を解決するために具体的にに取り組んでいきたいことは何ですか

⑫研修記録シートの記入に移ります。科目の受講を終え、研修内容の理解度、気づき、課題、課題解決に向けた取り組みについて記入してください。

なお、理解度については必須回答とし、気づき以下の内容は任意回答です。

記入が終わりましたら「提出」を押してください。（再編集は不可）

※必要に応じて「一時保存」を使用できます。ただし、「一時保存」では提出は完了していませんので、必ず「提出」を押すことを忘れないようにしてください。



## 介護支援専門員実務研修（前期）

必須回答

科目5 ケアマネジメントに必要な医療との連携及び多種協働の意義の振り返り

理解度

☐ 理解しやすかった ☐ おおむね理解しやすかった ☐ あまり理解しにくかった ☐ 理解しにくかった

本科目を受講して、得たことや気づいたことは何ですか

本科目を受講して、気づいたあなたの課題は何ですか

本科目を受講して、あなたの課題を解決するために具体的にに取り組んでいきたいことは何ですか

画像はイメージです

一時保存

提出

任意回答

完了するとこの表示に代わります。

科目1 介護保険制度の理念・現状及びケアマネジメント

1

2

3

4

5

6

7

8

9

10

科目1の問題に戻る

研修記録シート入力（提出済）

画像はイメージです

以上が確認テストの実施と研修記録シートの記入になります。



## ☆その他機能

[あなたの登録番号: 98765432]

ホームへ

ログアウト

介護支援専門員実務研修（前期）

この研修の内容・運営に関する意見・感想・評価等の入力

あなたの成績

科目1 介護保険制度の理念・現状及びケアマネジメント

1

2

3

4

5

6

7

8

9

10

科目1の問題に戻る

研修記録シート入力（提出済）

画像はイメージです

画面右上に表示されている「ホームへ」をクリックすると、下の画面が表示されます。受講している研修が複数ある場合は確認テスト等を実施したい研修名を選択してください。

[あなたの登録番号: 98765432]

ログアウト

長野県介護支援専門員研修 確認テスト&研修記録シート

ホーム: 受講中の研修

介護支援専門員実務研修（前期）

介護支援専門員実務研修（後期）

画像はイメージです

オンライン研修を通して、事務局にご意見等ある方はこちらのボタンを押して入力してください。回答は任意です。

### 介護支援専門員実務研修（前期）

この研修の内容・運営に関する意見・感想・評価等の入力

画像はイメージです

#### あなたの成績

科目1 介護保険制度の理念・現状及びケアマネジメント

1		2		3		4		5	
6		7		8		9		10	

科目1の問題に戻る

研修記録シート入力（提出済）

科目2 ケアマネジメントに係る法令等の理解

1		2		3		4		5	
6		7		8		9		10	

科目2の問題に戻る

研修記録シート入力（提出済）

## スケジュールについて

オンライン研修の視聴可能期間 4月10日～5月9日

確認テスト・研修記録シートの記入の締め切り 5月1日まで

集合研修1日目 5月10日

・・・以下、研修はつづく

**確認テスト・研修記録シートの記入が締め切りまでに終わらなかった場合、集合研修に参加できませんのでご注意ください。**